

Questions - réponses

Utilisation de la visio web

Comment cela fonctionne?



Vous recevrez par courriel un lien URL (adresse internet) **auquel vous devrez accéder lors de votre séance.**

À quoi correspond ce lien URL?



Il s'agit d'un portail audiovisuel qui vous permettra d'entrer en contact avec votre interlocuteur distant.

À quoi consiste exactement ce portail audiovisuel (visio web) ?






Il vous permet, de manière sécuritaire, de voir et d'entendre votre interlocuteur distant et vice versa.

De quoi ai-je besoin pour utiliser ce portail audiovisuel?



Vous aurez besoin d'un équipement muni :

- d'une connexion internet;
- d'un navigateur web compatible (Chrome, Firefox, Safari, Edge)
- d'une caméra; 
- d'un microphone; 
- de haut-parleurs. 

Questions - réponses

Utilisation de la visio web



Est-ce que *la visio web* fonctionne avec une tablette ou un cellulaire?

Oui, mais ils ne sont pas tous compatibles. Prévoyez un test de votre matériel.



Dois-je me préparer en prévision de la séance?

Pour assurer le bon fonctionnement de la séance, il est primordial de tester votre connexion et votre équipement quelques jours avant la séance.



Comment puis-je tester ma connexion internet?

Nous vous recommandons d'aller visualiser une vidéo sur YouTube. Si la visualisation et l'audio sont fluides, tout est conforme. <https://www.youtube.com/watch?v=9dcWcOq-NQQ>



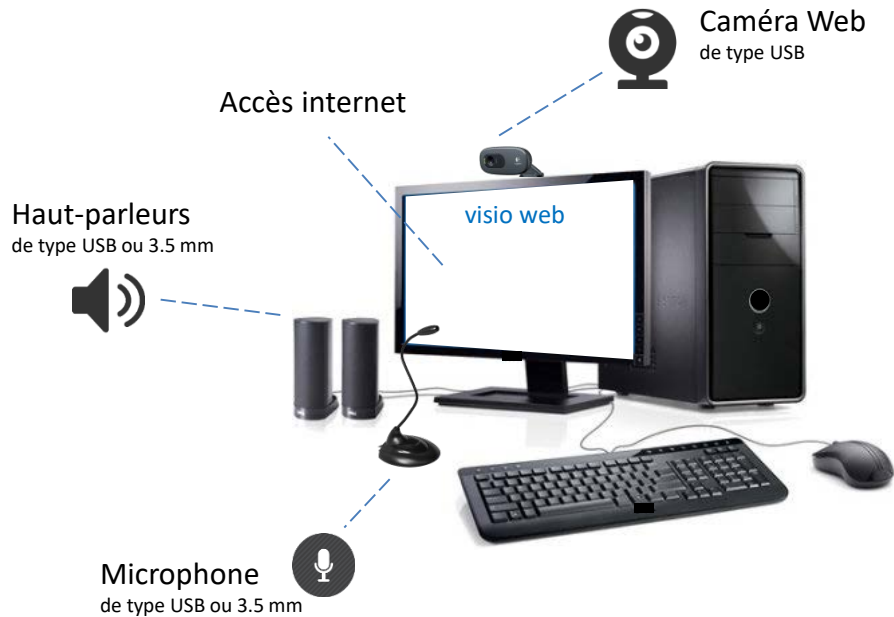
Comment puis-je tester ma caméra, mon microphone, mes haut-parleurs et ma connexion au portail visio web ?

Vous pouvez les tester à partir de l'URL suivant :

<https://cecovi.espaceweb.usherbrooke.ca/>

Exemple d'équipement

avec composantes externes



Exemple d'équipement

avec composantes intégrées

